ダイオキシン類

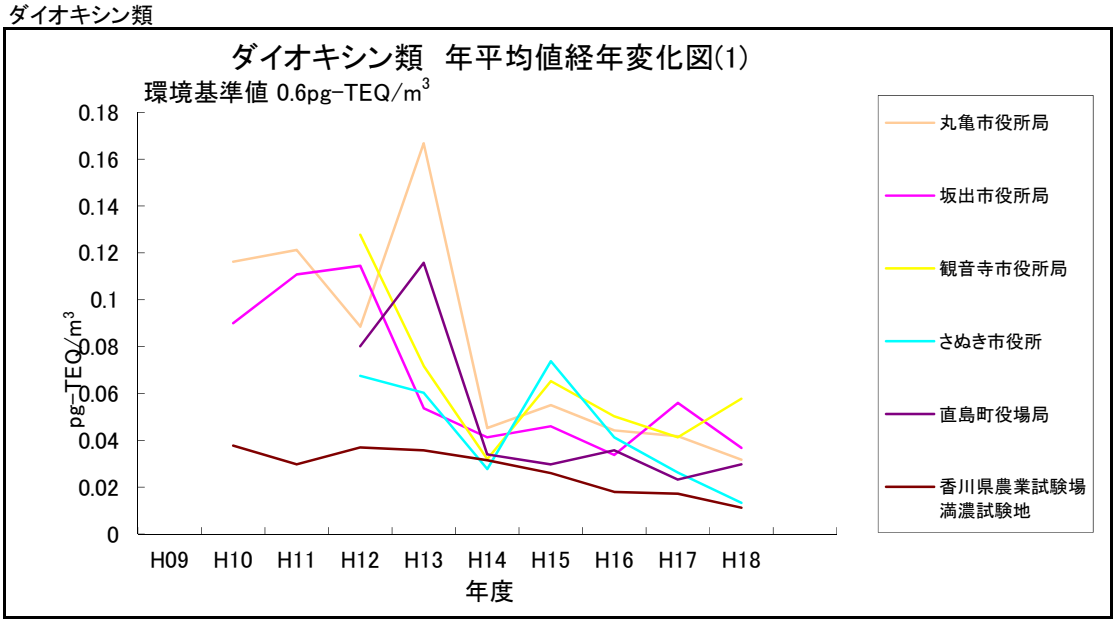
ダイオキシン類　年平均値経年変化図(1)
環境基準値 0.6pg-TEQ/m3
pg-TEQ/m3
0.18
0.16
0.14
0.12
0.1
0.08
0.06
0.04
0.02
0
H09
H10
H11
H12
H13
H14
H15
H16
H17
H18
年度
丸亀市役所局
坂出市役所局
観音寺市役所局
さぬき市役所
直島町役場局
香川県農業試験場満濃試験地

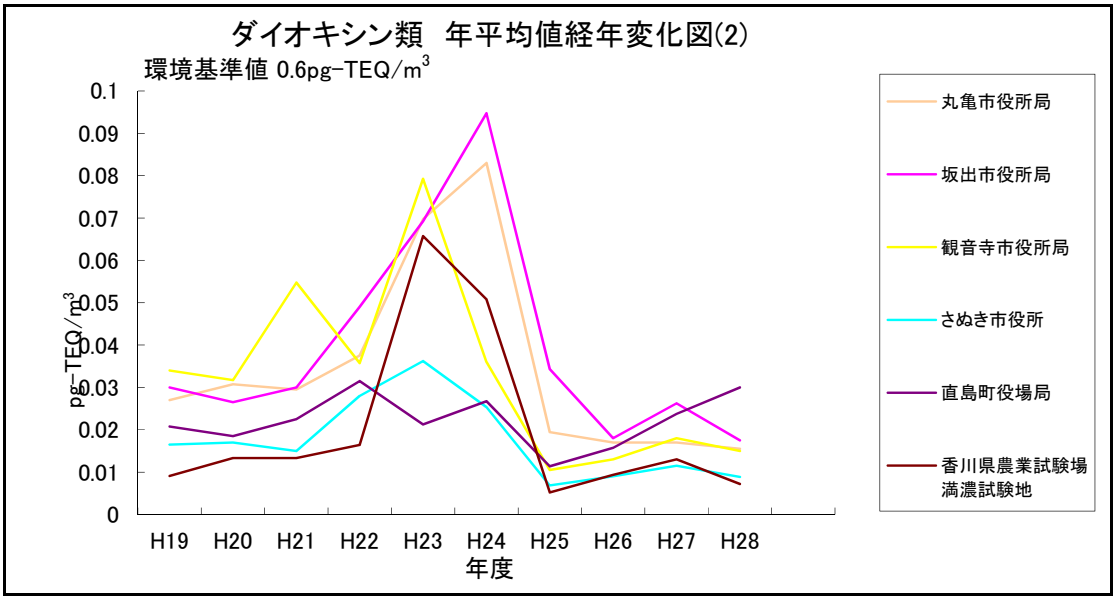
ダイオキシン類　年平均値経年変化図(2)
環境基準値 0.6pg-TEQ/m3
pg-TEQ/m3
0.1
0.09
0.08
0.07
0.06
0.05
0.04
0.03
0.02
0.01
0
H19
H20
H21
H22
H23
H24
H25
H26
H27
H28
年度
丸亀市役所局
坂出市役所局
観音寺市役所局
さぬき市役所
直島町役場局
香川県農業試験場満濃試験地

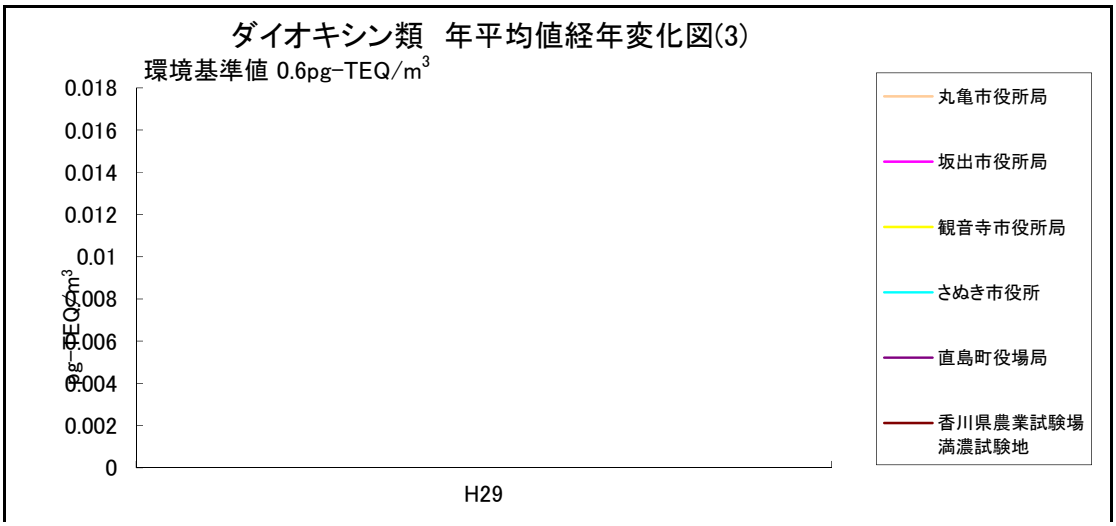
ダイオキシン類　年平均値経年変化図(3)
環境基準値 0.6pg-TEQ/m3
pg-TEQ/m3
0.018
0.016
0.014
0.012
0.01
0.008
0.006
0.004
0.002
0
H29
丸亀市役所局
坂出市役所局
観音寺市役所局
さぬき市役所
直島町役場局
香川県農業試験場満濃試験地